

OPEN RESEARCHER AND CONTRIBUTOR ID



Amélie BARRIO


<https://orcid.org/0000-0003-4190-3743>

Université de Toulouse, URFIST Occitanie

Juin 2023



OBTENEZ VOTRE ORCID ID MAINTENANT SUR <https://orcid.org/register>
PLUS D'INFO SUR : [URL page ORCID de votre établissement]



Promouvoir **ORCID** dans son établissement

1. Présenter **ORCID** et ses avantages
2. Expliquer comment créer un **ORCID iD** et le relier à votre institution
3. Sensibiliser au bon usage de l'**ORCID iD**

Qu'est-ce qu'**ORCID** id ?

- ***Open Research and Contributor Identifier***
- ORCID iD est un identifiant unique à 16 chiffres
- L'inscription dans ORCID et l'usage de l'ORCID ID sont libres pour les chercheurs
- ORCID est utilisé à travers le monde par:
 - Des organisations de recherche et leurs membres
 - Des éditeurs
 - Des financeurs
 - Des agences d'évaluation

Nom

Amélie Barrio

iD

<https://orcid.org/>

0000-0003-4190-3743

Découvrir ORCID



<https://dorum.fr/identifiants-perennes-pid/orcid-identifiant-chercheur-pour-une-science-ouverte/>




Un identifiant chercheur parmi
tant d'autres ?

A quoi ORCID peut-il servir? Votre iD...

1. Vous distinguer des autres chercheurs dont vos homonymes et garantir que vos résultats et activités de recherche vous sont correctement attribués
2. Vous relier de manière simple et fiable à vos collaborateurs, vos co-publiants et vos différentes affiliations tout au long de votre carrière
3. Vous faciliter le remplissage automatique de certains formulaires et permet la saisie, la récupération et l'enrichissement automatique de vos données administratives et/ou bibliographique (dans le respect du RGPD)
4. Améliorer votre visibilité et contribuer à rendre vos travaux de recherche plus "FAIR" c'est à dire plus facilement trouvables, accessibles, intéroperables, et réutilisables de manière pérenne

Comment se démarquer en tant que chercheur ?

 **Mark Burnley**
@DrMarkBurnley [Follow](#)













- « Je suis le 38^{ème} auteur...
- Aïe, c'est nul ça !
- Attends la fin, je suis le 38^{ème} auteur... qui s'appelle Wang !
- Oh... »

ncbi.nlm.nih.gov/pubmed/26799652

2:47 pm - 8 Feb 2016

Vyas JM, Waeber C, Walker CL, Walker MJ, Walter J, Wan L, Wan X, Wang B, Wang C, Wang CY, Wang C, Wang C, Wang C, Wang D, Wang F, Wang F, Wang G, Wang HJ, Wang H, Wang HG, Wang H, Wang HD, Wang J, Wang J, Wang M, Wang MQ, Wang PY, Wang P, Wang RC, Wang S, Wang TF, Wang X, Wang XJ, Wang XW, Wang X, Wang X, Wang Y, Wang Y, Wang Y, Wang YJ, Wang Y, Wang Y, Wang YT, Wang Y, Wang ZN, Wappner P, Ward C, Ward DM, Warnes G,

The Scholarly Commons - principles and practices to guide research communication

 Jeroen Bosman,  Ian Bruno,  Chris Chapman,  Bastian Greshake Tzovaras,  Nate Jacobs,  Bianca Kramer,  Maryann Martone,  Fiona Murphy,  Daniel Paul O'Donnell,  Michael Bar-Sinai,  Stephanie Hagstrom,  Josh Utley, Lusia Veksler

<http://orcid.org/0000-0002-7049-0610>

Comment se démarquer en tant que chercheur ?

- ✓ **Créer un profil d'ouverture de chercheur compatible avec les recommandations du 2^{ème} Plan national pour la Science Ouverte (2021-2024)**

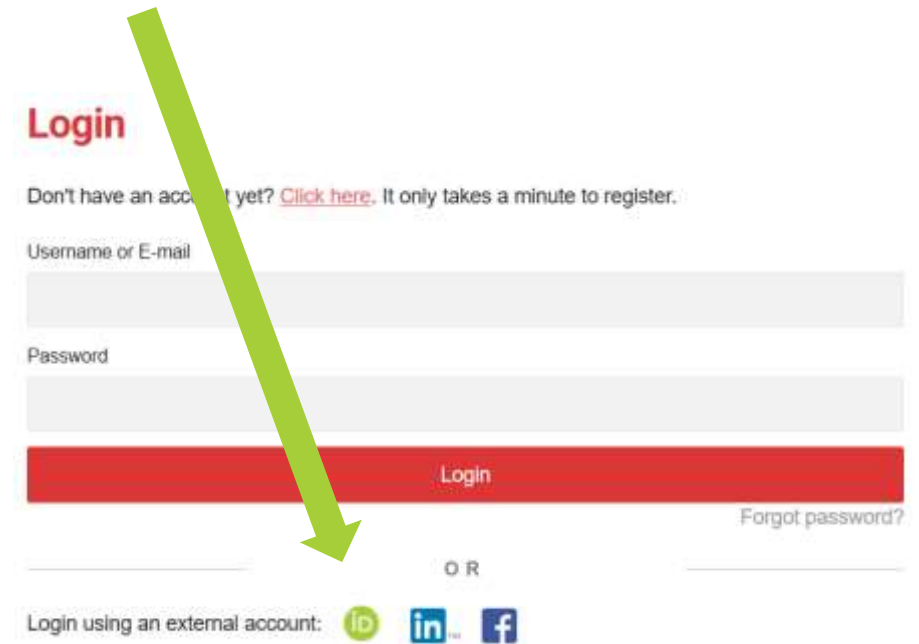
Extrait 1 du PNSO « Promouvoir l'adoption de l'identifiant ORCID par les chercheurs, afin de consolider leur identité numérique, la visibilité de leurs travaux, et proposer l'alimentation des systèmes d'information de la recherche par les données issues d'ORCID afin de limiter les doubles saisies. »

Extrait 2 du PNSO « Promouvoir l'utilisation des CV narratifs pour réduire l'emprise de l'évaluation quantitative au profit de l'évaluation qualitative et expérimenter un « profil d'ouverture » (Openness profile) sur ORCID. » Pour aller plus loin sur le profil d'ouverture : <https://openscience.pasteur.fr/2021/05/10/openness-profile-une-proposition-de-modele-pour-evaluer-et-valoriser-la-production-des-chercheurs-liee-a-la-science-ouverte/>

Quand puis-je utiliser mon ORCID iD ?

Dès que vous voyez apparaître ce logo:

- Au moment de soumettre un manuscript, article, thèse etc.
- Au moment de demander un financement
- Au moment de déposer dans un entrepôt ou une archive ouverte
- Au moment de valider un compte sur une base de données, un LDAP etc.



Quand puis-je utiliser mon ORCID iD ?

Dès que vous voyez apparaître ce logo:

Login [Login oublié](#)

Mot de passe [Mot de passe oublié](#)

☐ Prévenez-moi avant d'accéder à d'autres services.


SE CONNECTER


ORCID

Federation


zenodo


[Log in to account](#)


 Log in with GitHub

 Log in with ORCID

— OR —

Email Address 

Password 

 Log In



Garantir la fiabilité des informations par un processus d'authentification et une traçabilité des sources

Quelle est la différence entre ces deux sources ?

▼ Employment (2)

↕ Sort

Univeristy of Oxford: Oxford, United Kingdom

2014-04-01 to present | (Research Laboratory for Archaeology and the History of Art)

Source: Thibaut Devière

Created: 2016-03-03

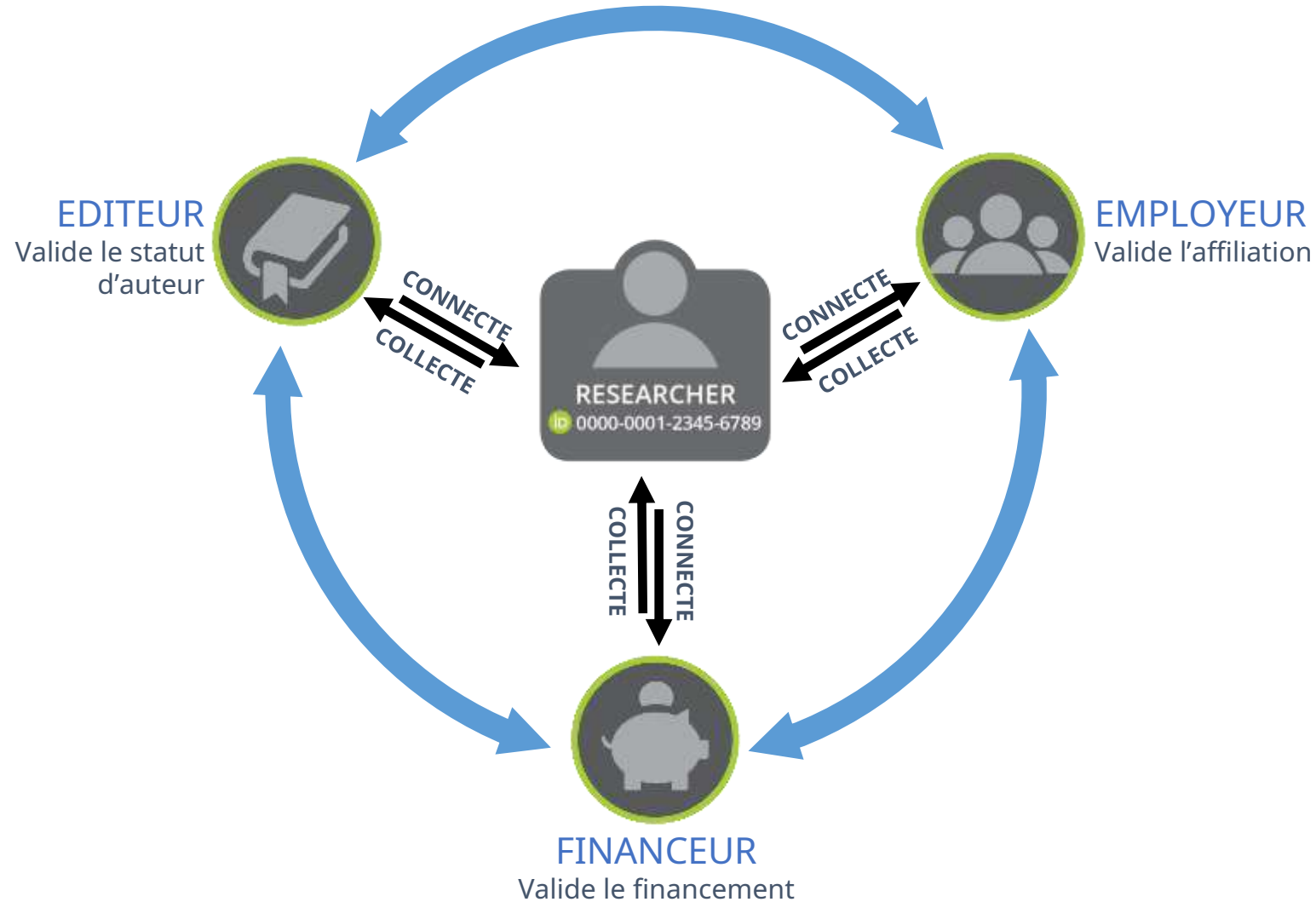
University of Oxford: Oxford, Oxfordshire, United Kingdom

(School of Archaeology; Research Laboratory for Archaeology and the History of Art)

Source: ORCID Integration at the University of Oxford

Created: 2016-03-14

Liez votre ORCID iD à votre institution



Créer un compte **ORCID** et
générer son **ORCID id**

Tutoriel : comment créer un ORCID id ?

<https://orcid.org/register>

The image shows the ORCID website's registration process. At the top, the ORCID logo and tagline 'Connecter la recherche et les chercheurs' are visible. A navigation bar includes links for 'À PROPOS', 'POUR LES CHERCHEURS', 'ADHÉSION', 'DOCUMENTATION', 'RESSOURCES', and 'SE CONNECTER'. Below this is a progress indicator with three steps: 1. Données personnelles, 2. Sécurité et notifications, and 3. Visibilité et conditions. The main content area is titled 'Créez votre ID ORCID' and indicates 'Voici l'étape 1 sur 3'. It contains a paragraph explaining that users must agree to the ORCID conditions of use. The registration form includes fields for 'Prénom', 'Nom (Facultatif)', 'Adresse email principal', 'Confirmer l'email principal', and 'Adresse email supplémentaire (Facultatif)'. There is a link to '+ Ajouter une autre adresse email'. At the bottom of the form are 'RETOUR' and 'SUIVANT' buttons.

Tutoriel : comment créer un ORCID id ?

Est-ce vous ?

Nous avons trouvé des comptes avec votre nom, ce qui signifie que vous avez peut-être déjà créé un iD ORCID en utilisant une adresse électronique différente. Avant de créer un compte, veuillez confirmer qu'aucun de ces dossiers ne vous appartient. Vous n'êtes pas sûr si l'un d'entre eux vous appartient ? [Contactez-nous](#).

Prénom	Nom	Affiliations	Voir le dossier
Amelie	Tabore	IFREMER	Voir le dossier
Fernando	Barrio		Voir le dossier
Amelie	Calmont		Voir le dossier
Amelie	Kuhrt		Voir le dossier
Amelie	Saintonge		Voir le dossier
Marcos	BarRío Anta		Voir le dossier
Raul	BarRío Perotti		Voir le dossier
JAVIER MARIA DEL	BARRIO		Voir le dossier

J'AI DEJA UN ID, REVENIR ET SE CONNECTER

JE NE SUIS AUCUN D'ENTRE EUX, CONTINUER AVEC L'ENREGISTREMENT

Tutoriel : comment créer un ORCID id ?

Connexion

Adresse email ou ID ORCID à 16 chiffres

amelie.barrio@univ-toulouse.fr

exemple@email.com ou 0000-0001-2345-6789

Mot de passe

••••••••

SE CONNECTER

Avez vous oublié votre mot de passe ou votre ID ORCID ?

Vous n'avez pas encore d'ORCID id ? **Enregistrez-vous pour obtenir un ORCID id**

ou



Accès à travers votre institution

Tutoriel : comment créer un ORCID id ?



Données personnell...



Sécurité et notificatio...



Visibilité et conditio...




Créez votre iD ORCID

Voici l'étape 3 sur 3

Paramètres de confidentialité

Votre identifiant ORCID se connecte à votre dossier ORCID, lequel peut contenir des liens vers vos activités de recherche, affiliations, subventions de recherche, autres versions de votre nom, etc. Vous contrôlez ce contenu et qui peut le voir.

Par défaut, quelle visibilité donner aux nouveaux éléments ajoutés à votre dossier ORCID ?

- ☐  **Publique** (le choix de 87% de utilisateurs)
- ☐  **Organisations de confiance** (le choix de 5% de utilisateurs)
- ☐  **Privé** (le choix de 8% de utilisateurs)

Plus d'informations sur les paramètres de visibilité

Conditions d'utilisation

- ☐ J'accepte la **politique de confidentialité** et **conditions d'utilisation d'ORCID** et j'accepte que mes données soient accessibles au public lorsqu'elles sont marquées comme « Visibles pour tous ».
- ☐ Je consens à que mes données soient traitées aux États-Unis. **Plus d'informations sur la manière dont ORCID traite vos données.**

This reCAPTCHA is for testing purposes only. Please report to the site admin if you are seeing this.



Je ne suis pas un robot



reCAPTCHA
Confidentialité - Conditions


[RETOUR](#)

[INSCRIPTION](#)

Paramètres de visibilité

- Les trois paramètres possibles de visibilité :



- Si les informations sur votre profil sont paramétrées sur , peuvent-elles être vues et mises à jour par les tiers de confiance ?
- Quel paramètre faut-il utiliser pour rendre vos informations réutilisables et gagner du temps pour vos formulaires ?

Désigner HAL comme organisation de confiance

ORCID
Connecter la recherche et les chercheurs

Rechercher

Amélie Barrio
Afficher mon dossier ORCID

- Boîte de réception (5)
- Paramètres du compte
- Parties de confiance**
- Les outils du développeur
- Déconnexion

Noms

Nom
Amélie Barrio

Amélie Barrio Français

Rechercher...

Parties de confiance

Organisations de confiance

Les organisations de confiance sont celles auxquelles vous avez accordé l'autorisation d'interagir avec votre iD et votre enregistrement, par ex. lors de la soumission d'un manuscrit ou d'une demande de subvention. Vous décidez d'accorder ou non cet accès et vous pouvez le révoquer à tout moment.

[En savoir plus sur les organisations de confiance](#)

> Dissem.in	http://dissem.in/	Accès accordé : 2022-10-25	Révoquer l'accès
> HAL	https://hal.archives-ouvertes.fr	Accès accordé : 2021-09-24	Révoquer l'accès
> HAL ORCID Auth	https://hal.archives-ouvertes.fr	Accès accordé : 2019-03-01	Révoquer l'accès
> Scopus - Elsevier	http://orcid.scopusfeedback.com	Accès accordé : 2021-09-24	Révoquer l'accès
> ZENODO	https://zenodo.org	Accès accordé : 2022-11-18	Révoquer l'accès

ORCID
Connecter la recherche et les chercheurs

iD
<https://orcid.org/0000-0003-4190-3743>
[Visualiser le document public](#)

iD
<https://orcid.org/0000-0003-4190-3743>
[Visualiser le document public](#)

Désigner un tiers de confiance



Connecter la recherche et les chercheurs



[https://orcid.org/
0000-0003-4190-3743](https://orcid.org/0000-0003-4190-3743)

[Visualiser le document public](#)

Noms

Nom
Amélie Barrio

Personnes approuvées

Les personnes de confiance, également appelées délégués de compte, sont d'autres détenteurs d'iD ORCID à qui vous avez accordé l'autorisation de mettre à jour votre dossier ORCID. Vous décidez de leur accorder ou non l'accès et pouvez révoquer cet accès à tout moment.

[En savoir plus sur les personnes de confiance](#)

Nom	ORCID iD	Accès autorisé	
Pierre Diaz	0000-0003-4922-5465	2022-12-09	Révoquer l'accès
Olivier Roques	0000-0001-6135-2390	2021-10-12	Révoquer l'accès

Recherchez des utilisateurs ORCID à ajouter comme personnes de confiance

ORCID iD, adresse électronique ou nom

Recherchez des personnes de confiance dans ORCID

Amélie Barrio

Français



Amélie Barrio

Afficher mon dossier ORCID



Boîte de réception (5)



Paramètres du compte



Parties de confiance

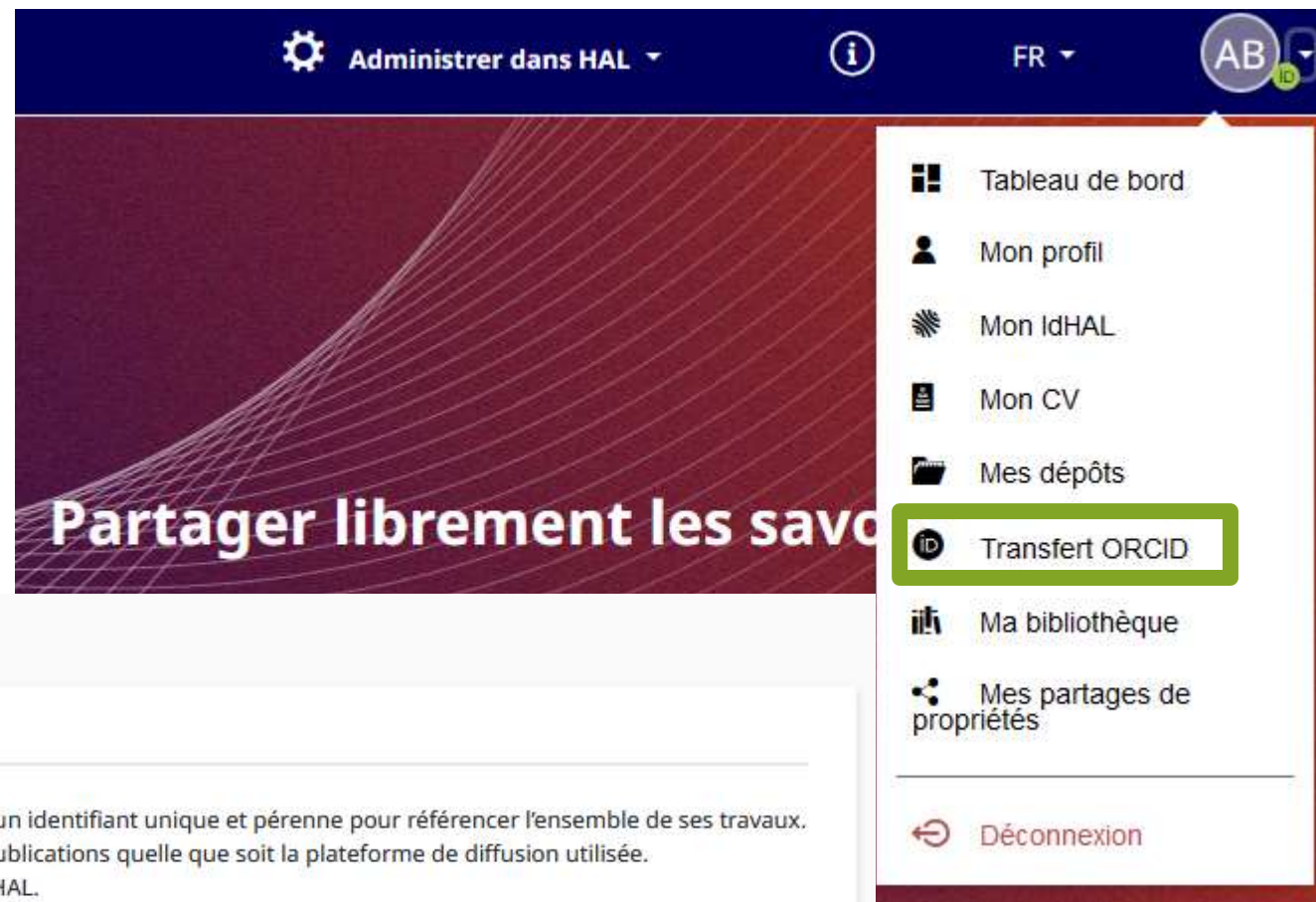


Les outils du développeur



Déconnexion

Transférer des dépôts HAL vers ORCID



Transfert de HAL vers ORCID

Bienvenue sur la Page HAL d'intégration ORCID

La création d'un compte ORCID permet à chaque auteur de publications scientifiques de disposer d'un identifiant unique et pérenne pour référencer l'ensemble de ses travaux. L'identifiant ORCID résout ainsi les ambiguïtés liées au signalement des auteurs et regroupe leurs publications quelle que soit la plateforme de diffusion utilisée. Depuis cette page, vous pourrez compléter votre profil ORCID avec les publications déposées dans HAL.

A l'aide du bouton ci-dessous, vous pouvez vous connecter à votre compte ORCID ou en créer un si vous n'en disposez pas encore. Afin de permettre à HAL de transférer vos travaux dans votre compte ORCID, il vous faudra accorder à HAL l'autorisation d'interagir avec les services ORCID si ce n'est pas encore fait. Vous serez ensuite redirigé vers la page de recherche HAL pour envoyer vos documents

 [Créez ou authentifiez-vous avec votre identifiant ORCID](#)

Transférer des dépôts HAL vers ORCID

▼ Travaux (2)

⊕ Ajouter

≡ Trier

☐ Tout sélectionner (2)

Éléments actuellement sélectionnés (0)

Actions ▼

☐ Bibliothèques hors les murs : histoire, typologie et enjeux

👁 Publique ▼

✎

Enssib
2017 | Publication d'étudiants supervisée

[Afficher plus de détails](#)

Source: Amélie Barrio

🗑

☐ From peer economy to peer library, innovative French projects improving quality of life: common goods, creation, value

👁 Publique ▼

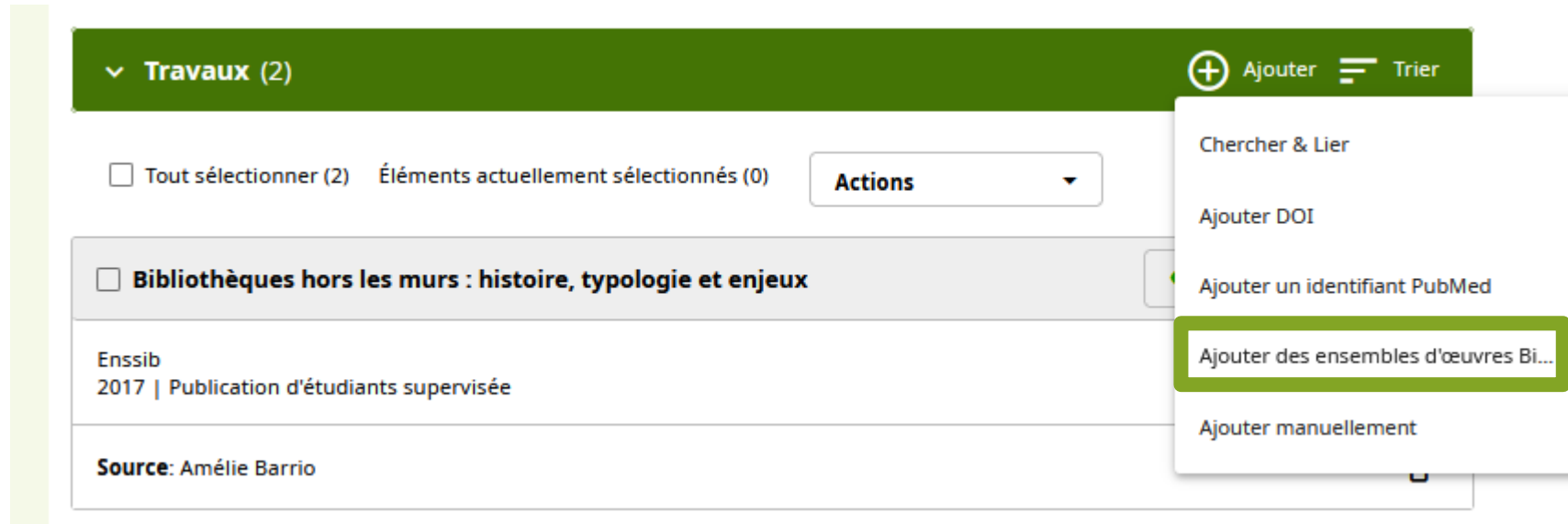
2017-01-25 | Document de conférence
HAL: [hal-01494362](#)
CONTRIBUTEURS: Marie Garambois; Amélie Barrio

[Afficher plus de détails](#)

Source: Amélie Barrio via HAL

🗑

Transférer des dépôts BibTeX vers ORCID



The screenshot shows the ORCID 'Travaux' (Works) section. At the top, there's a green header with 'Travaux (2)' and buttons for '+ Ajouter' and 'Trier'. Below this, a selection bar shows 'Tout sélectionner (2)' and 'Éléments actuellement sélectionnés (0)'. An 'Actions' dropdown menu is open, displaying options: 'Chercher & Lier', 'Ajouter DOI', 'Ajouter un identifiant PubMed', 'Ajouter des ensembles d'œuvres Bi...' (highlighted with a green border), and 'Ajouter manuellement'. The main list contains one entry: 'Bibliothèques hors les murs : histoire, typologie et enjeux' by Enssib, 2017, supervised publication. The source is listed as 'Source: Amélie Barrio'.



This is a dialog box titled 'Travaux - importer un fichier BibTeX' with a close button (X) in the top right corner. The text inside reads: 'Importez des citations à partir de fichiers BibTeX (.bib), y compris des fichiers exportés depuis Google Scholar.' Below this is a blue hyperlink: '[Plus d'informations au sujet de l'importation de fichiers BibTeX vers ORCID](#)'. At the bottom, there is a blue button labeled 'Choisir le fichier BibTeX à importer'.

Intégrer ORCID id à son identité numérique



Connecter la recherche et les chercheurs


**[https://orcid.org/
0000-0003-4190-3743](https://orcid.org/0000-0003-4190-3743)**
[Visualiser le document public](#)

Noms

Nom
Amélie Barrio

Partager

> **Affichez votre ORCID iD sur le Web**

> **Recevoir un QR code pour votre identifiant ORCID**

Partager

▼ Affichez votre ORCID iD sur le Web

Copiez le code ci-dessous et collez-le dans votre site web personnel.

```
<a  
id="cy-effective-orcid-url"  
class="underline"  
href="https://orcid.org/0000-0003-4190-3743"  
target="orcid.widget"  
rel="me noopener noreferrer"  
style="vertical-align: top">  
  
https://orcid.org/0000-0003-4190-3743  
</a>
```

Aperçu

 <https://orcid.org/0000-0003-4190-3743>

Les styles par défaut sont indiqués ci-dessus. La couleur réelle de la police/du texte doit correspondre à celle de votre site.

Amélie Barrio ▼

Français ▼



Amélie Barrio

Afficher mon dossier ORCID



Boîte de réception (5)



Paramètres du compte



[Cliquez pour télécharger votre code QR](#)

Enregistrez une fois, utilisez souvent

Pour tirer tous les bénéfices
d'ORCID,
où faut-il utiliser l'ORCID iD?



[https://orcid-france.fr/wp-content/uploads/2021/05/ORCID Bonnes Pratiques.pdf](https://orcid-france.fr/wp-content/uploads/2021/05/ORCID_Bonnes_Pratiques.pdf)